

# 昆明理工大学 2022 年硕士研究生复试

## 在线建立心理健康档案操作手册

### 目 录

手册说明 .....	1
一、操作步骤 .....	2
1. 打开登录页面 .....	2
2. 登录系统 .....	2
3. 修改个人信息 .....	2
4. 参与测评 .....	3
二、常见问题与解决方法 .....	6
1. 无法打开网页 .....	6
2. 无法登录系统 .....	7
3. 无法修改个人信息 .....	7
4. 关于查看结果 .....	7

# 手册说明

各位参加 2022 年硕士研究生复试的考生，你们好！欢迎您报考昆明理工大学，根据要求每位参加复试考生必须建立心理健康档案。

一志愿考生本次建档在线开放时间为 3 月 23 日 0:00——23:59；调剂志愿考生本次建档在线开放时间另行通知。

每位考生请本着对自己负责的原则如实填写，必须在指定时间内按要求完成建档，并将完成页面截图与复试资格审查材料一并提交。

为保证建立个人心理健康档案工作的顺利进行，请您仔细阅读，按照手册操作。本手册分为两个部分：第一部分为操作步骤，包含从“打开登录页面”到“参与测评”的四个步骤；第二部分为常见问题与解决方法，是我们根据以往的工作经验总结出测评中常见的问题与对策。

如果测评期间遇到问题无法解决时，可在上班时间内（工作日 9:00-11:30、13:30-16:30）拨打昆明理工大学学生心理健康教育与咨询中心电话 0871-65916654 咨询。

## 一、操作步骤

### 1. 打开登录页面

用手机自带浏览器扫描二维码或电脑浏览器（推荐使用 Edge 浏览器或 Google 浏览器）打开网址 <http://kmust.psy-cloud.net/user/web-v2/#/>或用手机扫二维码进入“心理测评系统”登录页面（如下图）。

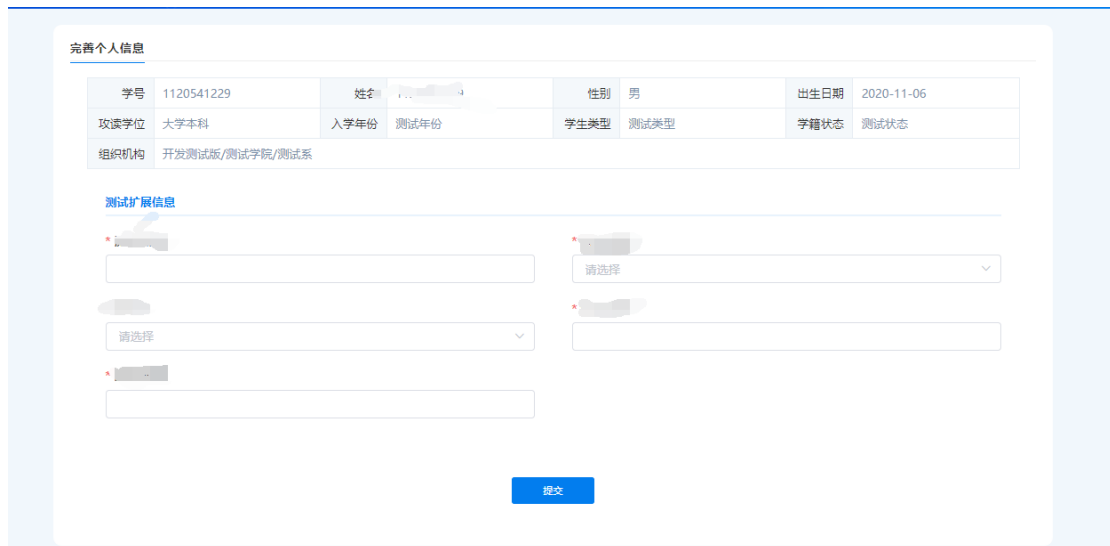
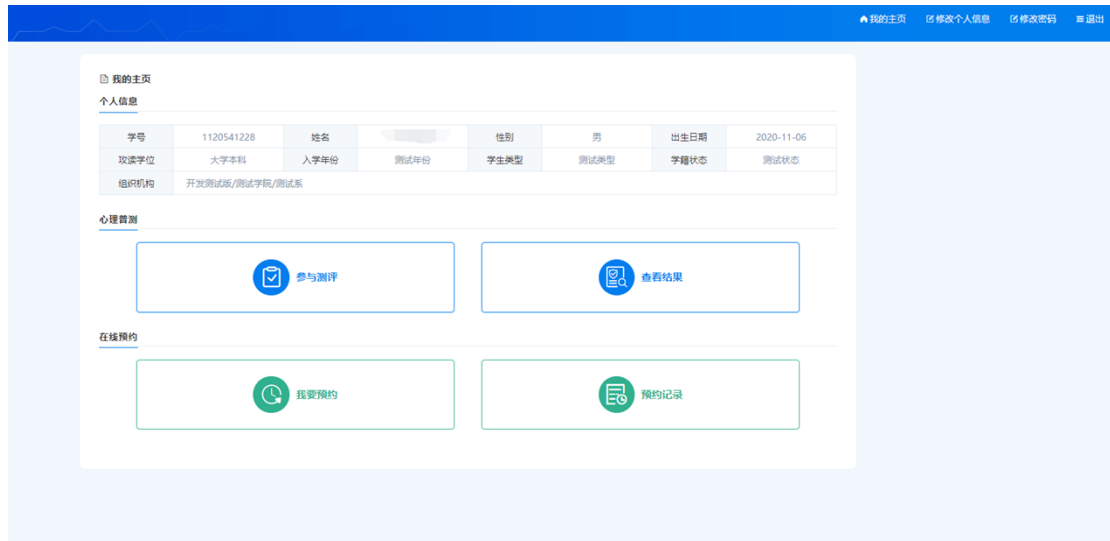


### 2. 登录系统

在登录页面分别输入“学生登录用户名和密码”，点击“登录”进入测评页面（如下图）。用户名为本人完整考号，初始密码为初始密码为完整生日，如“20211202”。

### 3. 修改个人信息

初次登陆时，学生需先完善扩展信息内容（扩展信息中若有必填项目，未完成则无法进入首页）。



#### 4. 参与测评

第一步：点击“参与测评”按钮，进入待完成测评计划页面。



第二步：点击列表条目后“开始”按钮，进入“知情同意书”页面，点击“同意”可进入量表列表页面。



第三步：点击“进入答题”，进入“指导语”页面。阅读后，点击“开始答题”，进入正式答题页面。

指导语

开始答题 返回

答题进度: 0/14 自动跳转下一题 ☐

1.焦虑心境: 担心、担忧, 感到有最坏的事情将要发生, 容易激惹。

A.无症状  
B.轻  
C.中等  
D.重  
E.极重

下一题 返回

(1) 答题页面中，可在右上方选择作答后“自动跳转下一题”。

(2) 若当前题目未进行选择，无法跳转下一题。

请回答当前题目!

答题进度: 0/14 自动跳转下一题 ☐

1.焦虑心境: 担心、担忧, 感到有最坏的事情将要发生, 容易激惹。

A.无症状  
B.轻  
C.中等  
D.重  
E.极重

下一题 返回

第四步：作答后，点击“提交”，该量表完成。

答题进度: 14/14

自动跳转下一题 ☒

14.会谈时行为表现: (1)一般表现: 紧张、不能松弛、忐忑不安、咬手指、紧紧握拳、摸弄手帕、面肌抽动、不停顿足、手发抖、皱眉、表情僵硬、肌张力高、叹息样呼吸、面色苍白; (2)生理表现: 吞咽、打呃、安静时心率快、呼吸快(20次/分以上)、腱反射亢进、震颤、瞳孔放大、眼睑跳动、易出汗、眼球突出。

A.无症状

B.轻

C.中等

D.重

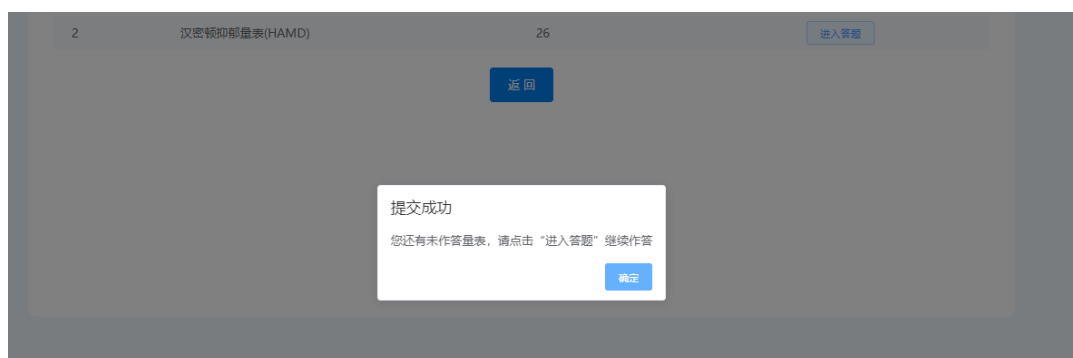
E.极重

上一题

提交

返回

若计划中含有多量表，完成一个量表后，出现提示页面，点击“确定”自动进入下一个量表。



## 二、常见问题与解决方法

### 1. 无法打开网页

请您在测评指定时间内打开网页。首推使用个人电脑主流浏览器，复制网址至浏览器网址栏打开网页；若只有手机，手机字体较小，建议使用手机自带的扫码功能扫码，横屏完成测评操作（微信扫码后可“在浏览器打开”）。

## 2. 无法登录系统

请输入正确的初始登录用户名和密码，尤其是密码。

## 3. 无法修改个人信息

(1) 页面中标\*栏**必填**，否则无法完成修改开始测试；

(2) **不建议修改密码**，若自行修改了密码请务必牢记，您在校期间可能会用到；

(3) “联系方式”栏填写您正在使用的手机号码；

(5) 请按照真实情况填写个人信息，学校会严格为每个人保密。

## 4. 关于查看结果

若在建立测评计划时，设定该量表不允许学生查看结果，或该量表结果正在计算中，则学生端无法查看测评结果。